Ergebnisse der Turnusärzte - Ausbildungsevaluierung

Response

Das Rundschreiben mit Link zum Fragebogen und Passwort erging an insgesamt 741 Turnusärzte, die mit 1. Jänner 2008 in der Standesführung der Ärztekammer für Oberösterreich in Ausbildung zum Allgemeinmediziner gemeldet waren.
Der Rücklauf beträgt 37.2% (276 TÄ).

Repräsentativität

Aufgrund des prozentuell eigentlich guten, aber in absoluten Zahlen geringen Rücklaufs, kann im Folgenden nicht von repräsentativen Ergebnissen, die auf alle Turnusärzte in OÖ umgelegt werden können, gesprochen werden.
Aus drei Ausbildungsstätten beteiligten sich keine Turnusärzte, aus 8 Häusern beteiligten sich über 50% der derzeit dort tätigen Turnusärzte an der Evaluierung. Aus den restlichen 12 Häusern beteiligten sich weniger als 50%.

Gesamtbeurteilung Turnusausbildung

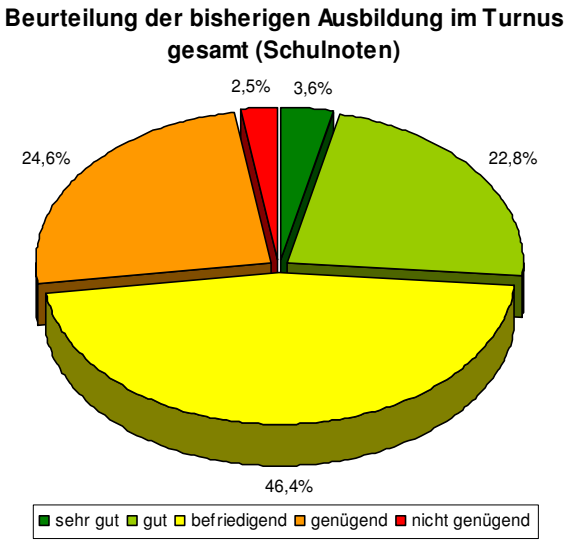

N = 276

Abbildung 1: Gesamtbeurteilung der bisherigen Ausbildung im Turnus

Berechnet man aus diesen 276 Beurteilungen einen Mittelwert, so ergibt sich der Wert 2,996. Das bedeutet, dass von den befragten Turnusärzten die bisherige Ausbildung gesamt betrachtet im Durchschnitt mit „befriedigend“ beurteilt wird.

Anzahl der Nachtdienste

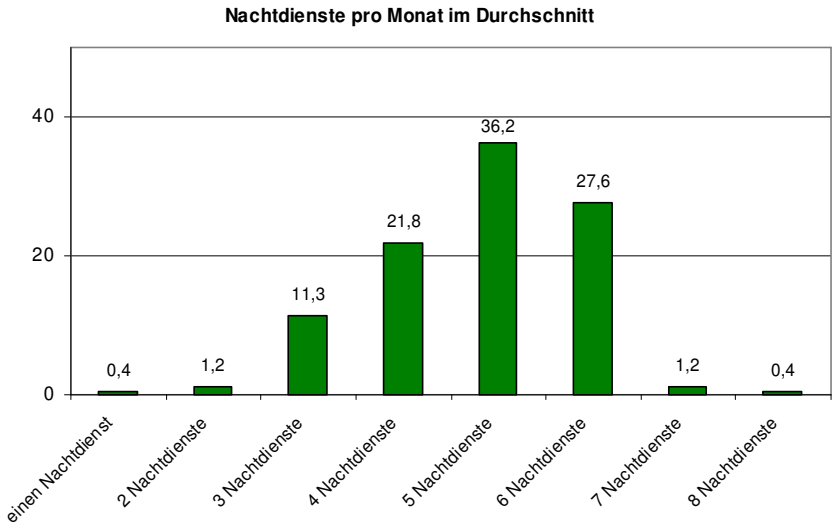

N = 257

Abbildung 2: Anzahl Nachtdienste pro Monat im Durchschnitt

Der Großteil der Befragten absolviert im Monat im Durchschnitt 5 Nachtdienste.
Über ein Viertel der Befragten gibt an, im Durchschnitt 6 Nachtdienste zu arbeiten, 22% haben 4 Nachtdienste und 11% arbeiten im Schnitt drei Dienste.

Überstunden

Für 47,5% der Befragten sind immer Überstunden nötig, um den Arbeitsaufwand bewältigen zu können. Als Überstunden werden hier Stunden verstanden, die über die reguläre Wochenarbeitszeit von zumeist 40 Stunden hinausgehen. 31% geben an, dass meistens Überstunden nötig sind um die Arbeit zu bewältigen. Bei 17% fallen manchmal Überstunden an und bei 5% fallen nie Überstunden an, sie können den Arbeitsaufwand in der dafür vorgesehenen Zeit bewältigen.
28% der Befragten leisten im Durchschnitt mehr als 48 Überstunden / Monat.

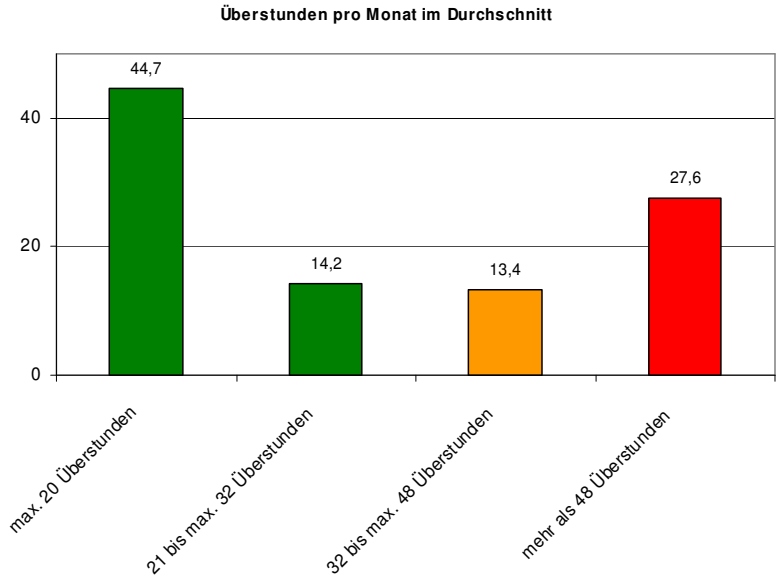

N = 246

Abbildung 3: Ausmaß Überstunden

Nichtärztliche Tätigkeit

Ein Viertel der Befragten wendet täglich bis zu einer Stunde seiner Arbeitszeit für nichtärztliche Tätigkeiten auf. Die nichtärztlichen Tätigkeiten waren in der Abfrage genau definiert: *„als nichtärztlich gilt, was nicht zu den Aufgaben der Berufsausübung als (Spitals)Arzt gehört, z.B. das "Nachhängen" (Wechseln) von Infusionen, Tippen bereits diktierter Befunde oder Terminvereinbarungen. Nicht zu verwechseln ist das mit medizinischen Tätigkeiten, die zwar nicht mit Diagnose oder Patientenbehandlung in Zusammenhang stehen oder auch manchmal unter Aufsicht von DGKS-Personal erbracht werden, aber „ärztlich“ sind, z.B. das Diktieren / direktes Schreiben von Befunden, Erstlegen medizinischer Infusionen oder Leistungskodieren“*

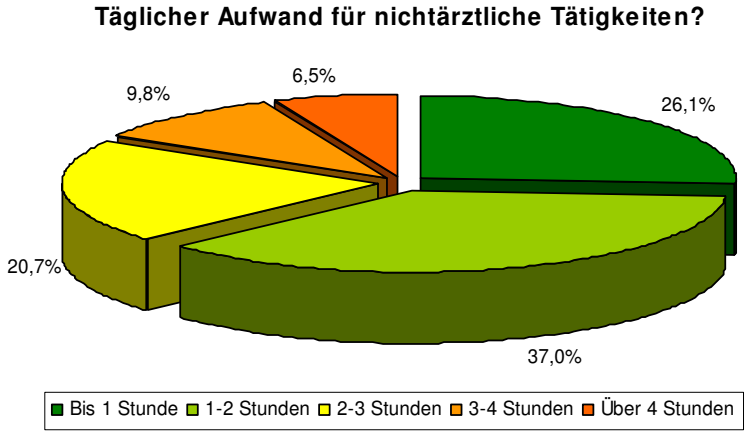

Abbildung 4: täglicher (Zeit)Aufwand für nichtärztliche Tätigkeiten

Abteilungsranking

Damit eine Ausbildungsstätte (können mehrere Abteilungen pro Haus sein) für das jeweilige Fach ins Ranking kommt, müssen mindestens 5 Turnusärzte eine Bewertung abgegeben haben! Für Abteilungen mit weniger als 5 Noten wird kein Mittelwert errechnet.
Für die Beurteilung der Zufriedenheit stand den Turnusärzten auch hier wieder die Schulnotenskala von 1 = „sehr gut“ bis 5 = „nicht genügend“ zur Verfügung.

Hier sind die jeweils erstgereihten zwei Häuser gelistet, für welche die besten Beurteilungen abgegeben wurden.

Allgemeinmedizin

Ranking	Einrichtung	Anzahl TA Fach absolviert	Zufriedenheit mit der Abteilung Mittelwert	Spanne beste – schlechteste Note
1	**Lehrpraxis**	**7**	**1,7**	**1 - 3**
2	**sonstiges (ev. andere Bundesländer)**	**6**	**2,8**	**1 - 4**

Interpretation: Die 7 Turnusärzte, die das Fach Allgemeinmedizin in einer Lehrpraxis machten, sind am zufriedensten (im Vergleich zu jenen, die die Allgemeinmedizin in anderen Einrichtungen absolvierten) und beurteilen diese Ausbildung im Durchschnitt mit 1,7 (=“gut“). (Schulnoten, je niedriger der Mittelwert umso besser die Beurteilungen!)

Innere Medizin

Ranking	Einrichtung	Anzahl TA Fach absolviert	Zufriedenheit mit der Abteilung Mittelwert	Spanne beste – schlechteste Note
1	**LKH Rohrbach**	**5**	**2**	**1 - 3**
2	**KH der Barmherzigen Brüder Linz**	**12**	**2,08**	**1 - 3**

Chirurgie

Ranking	Einrichtung	Anzahl TA Fach absolviert	Zufriedenheit mit der Abteilung Mittelwert	Spanne beste – schlechteste Note
1	**LKH Rohrbach**	**6**	**2,33**	**1 - 4**
2	**Klinikum Wels**	**12**	**2,4**	**1 - 4**

Unfallchirurgie

Ranking	Einrichtung	Anzahl TA Fach absolviert	Zufriedenheit mit der Abteilung Mittelwert	Spanne beste – schlechteste Note
1	**AKH Linz**	**10**	**1,8**	**1 - 3**
2	**LKH Rohrbach**	**6**	**2**	**1 - 3**

Kinder- und Jugendheilkunde

Ranking	Einrichtung	Anzahl TA Fach absolviert	Zufriedenheit mit der Abteilung Mittelwert	Spanne beste – schlechteste Note
1	**Klinikum Wels**	**7**	**2,14**	**1 - 4**
2	**KH der Barmherzigen Schwestern Linz**	**10**	**2,5**	**1 - 4**

Frauenheilkunde und Geburtshilfe

Ranking	Einrichtung	Anzahl TA Fach absolviert	Zufriedenheit mit der Abteilung Mittelwert	Spanne beste – schlechteste Note
1	**KH der Barmherzigen Schwestern in Ried**	**14**	**2,21**	**1 - 4**
2	**LKH Steyr**	**15**	**3,27**	**1 - 5**

Psychiatrie

Ranking	Einrichtung	Anzahl TA Fach absolviert	Zufriedenheit mit der Abteilung Mittelwert	Spanne beste – schlechteste Note
1	**Landesnervenklinik Wagner-Jauregg**	**26**	**2,46**	**1 - 5**
2	**sonstiges**	**12**	**2,75**	**1 - 5**

(nur diese 2 möglich)

Neurologie

Ranking	Einrichtung	Anzahl TA Fach absolviert	Zufriedenheit mit der Abteilung Mittelwert	Spanne beste – schlechteste Note
1	**KH der Barmherzigen Schwestern in Ried**	**5**	**1,4**	**1 - 2**
2	**Landesnervenklinik Wagner-Jauregg**	**14**	**1,86**	**1 - 4**

Hals-, Nasen- und Ohrenkrankheiten

Ranking	Einrichtung	Anzahl TA Fach absolviert	Zufriedenheit mit der Abteilung Mittelwert	Spanne beste – schlechteste Note
1	**KH der Barmherzigen Schwestern in Ried**	**10**	**2,1**	**1 - 3**
2	**LKH Steyr**	**11**	**2,18**	**1 - 4**

Haut- und Geschlechtskrankheiten

Ranking	Einrichtung	Anzahl TA Fach absolviert	Zufriedenheit mit der Abteilung Mittelwert	Spanne beste – schlechteste Note
1	**KH der Elisabethinen Linz**	**20**	**2,6**	**1 - 5**
2	**LKH Steyr**	**14**	**2,93**	**1 - 5**

Informationsfluss

Zur Grundauswertung der Befragungsergebnisse kommen hinzu:

- für Abteilungsleiter, deren Abteilung von 5 oder mehr Turnusärzten eine Beurteilung erhielt, eine Auswertung der Beurteilung der eigenen Abteilung und eine anonymisierte Reihung mit anderen Abteilungen, die dasselbe Fach ausbilden (soweit vorhanden).
- für ärztliche Leiter der Häuser kommen die Ergebnisse für alle ihre Abteilungen (die genügend Beurteilungen hatten) incl. anonymisiertem Ranking hinzu.

Ausgewählte Ergebnisse und die jew. besten zwei Abteilungen pro Fach werden veröffentlicht.